







バスケットボール「FIBA 3x3 アジアカップ 2018 試合結果

男子 予選ラウンド星取表 (期日:4/29~30)




■プールA

順位	チーム (TEAM)	MGL	QAT	TPE	POINTS			SCORE	
					PI	W	W%	For	For/PI
2	 モンゴル		● 19 - 21	○ 15 - 14	2	1	50%	34	17.0
1	 カタール	○ 21 - 19		○ 21 - 17	2	2	100%	42	21.0
3	 チャイニーズ・タイペイ	● 14 - 15	● 17 - 21		2	0	0%	31	15.5




■プールB

順位	チーム (TEAM)	CHN	KOR	IRI	POINTS			SCORE	
					PI	W	W%	For	For/PI
1	 中国		○ 17 - 15	○ 21 - 11	2	2	100%	38	19.0
2	 韓国	● 15 - 17		○ 21 - 13	2	1	50%	36	18.0
3	 イラン	● 11 - 21	● 13 - 21		2	0	0%	24	12.0

■プールC

順位	チーム (TEAM)	JPN	JOR	TKM	POINTS			SCORE	
					PI	W	W%	For	For/PI
2	 日本		● 14 - 22	○ 18 - 15	2	1	50%	32	16.0
1	 ヨルダン	○ 22 - 14		○ 15 - 13	2	2	100%	37	18.5
3	 トルクメニスタン	● 15 - 18	● 13 - 15		2	0	0%	28	14.0




■プールD

順位	チーム (TEAM)	KAZ	NZL	AUS	POINTS			SCORE	
					PI	W	W%	For	For/PI
3	 カザフスタン		● 9 - 21	● 8 - 22	2	0	0%	17	8.5
2	 ニューージーランド	○ 21 - 9		● 14 - 19	2	1	50%	35	17.5
1	 オーストラリア	○ 22 - 8	○ 19 - 14		2	2	100%	41	20.5




※PI:試合数、W:勝数、W%:勝率、For:総得点、For/PI:平均得点

バスケットボール「FIBA 3x3 アジアカップ 2018」 試合結果 女子 予選ラウンド星取表 (期日:4/29~30)




■プールA

順位	チーム (TEAM)	CHN	MAS	NZL	POINTS			SCORE	
					PI	W	W%	For	For/PI
2	 中国		○ 21 - 6	● 10 - 21	2	1	50%	31	15.5
3	 マレーシア	● 6 - 21		● 12 - 17	2	0	0%	18	9.0
1	 ニュージーランド	○ 21 - 10	○ 17 - 12		2	2	100%	38	19.0




■プールB

順位	チーム (TEAM)	JOR	INA	UZB	POINTS			SCORE	
					PI	W	W%	For	For/PI
3	 ヨルダン		● 16 - 21	● 12 - 15	2	0	0%	28	14.0
2	 インドネシア	○ 21 - 16		● 11 - 15	2	1	50%	32	16.0
1	 ウズベキスタン	○ 15 - 12	○ 15 - 11		2	2	100%	30	15.0

■プールC

順位	チーム (TEAM)	KAZ	TKM	TPE	POINTS			SCORE	
					PI	W	W%	For	For/PI
1	 カザフスタン		○ 18 - 16	○ 13 - 10	2	2	100%	31	15.5
3	 トルクメニスタン	● 16 - 18		● 11 - 14	2	0	0%	27	13.5
2	 チャイニーズ・タイペイ	● 10 - 13	○ 14 - 11		2	1	50%	24	12.0

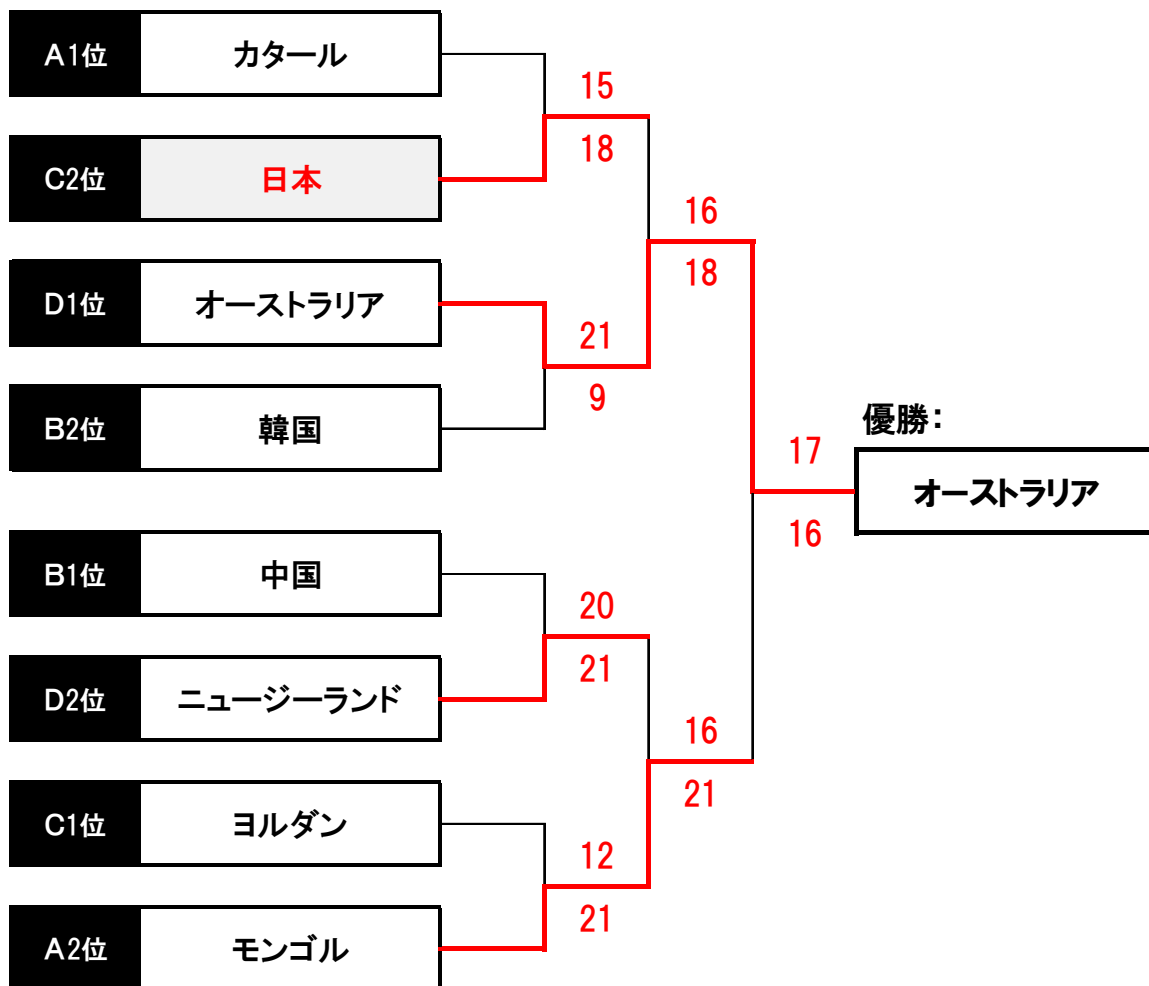
■プールD

順位	チーム (TEAM)	JPN	IRI	AUS	POINTS			SCORE	
					PI	W	W%	For	For/PI
2	 日本		○ 20 - 16	● 14 - 20	2	1	50%	34	17.0
3	 イラン	● 16 - 20		● 3 - 22	2	0	0%	19	9.5
1	 オーストラリア	○ 20 - 14	○ 22 - 3		2	2	100%	42	21.0

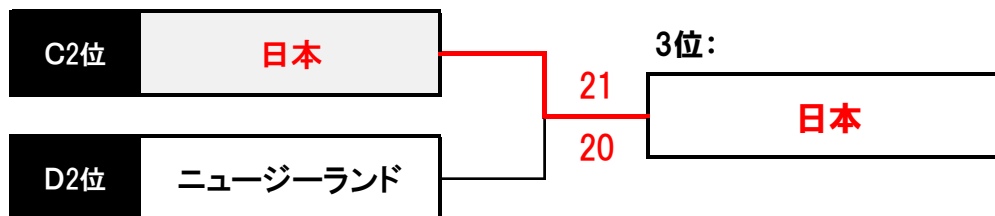
※PI:試合数、W:勝数、W%:勝率、For:総得点、For/PI:平均得点

バスケットボール「FIBA 3x3 アジアカップ 2018」 試合結果

男子 決勝トーナメント勝ち上がり表 (期日:5/1)

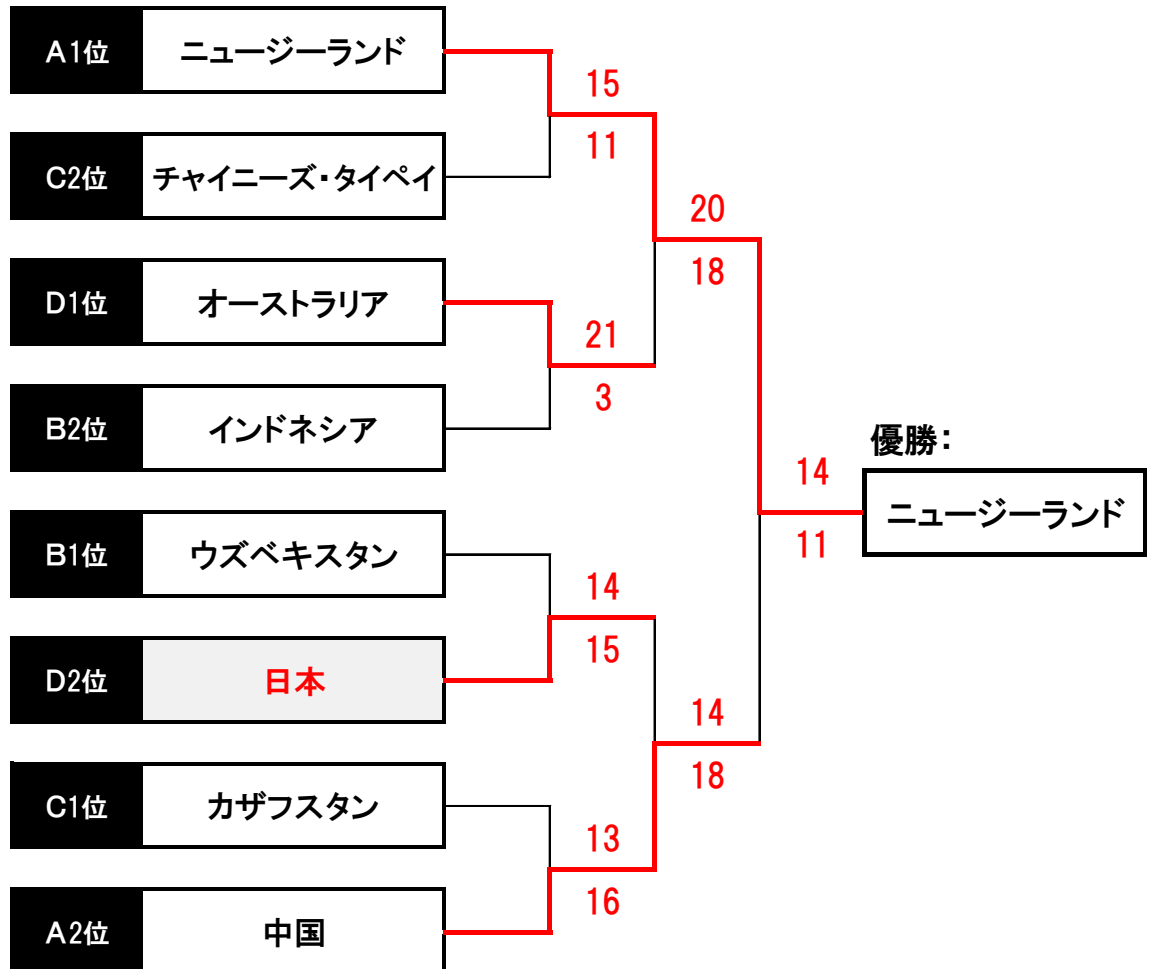


■3位決定戦

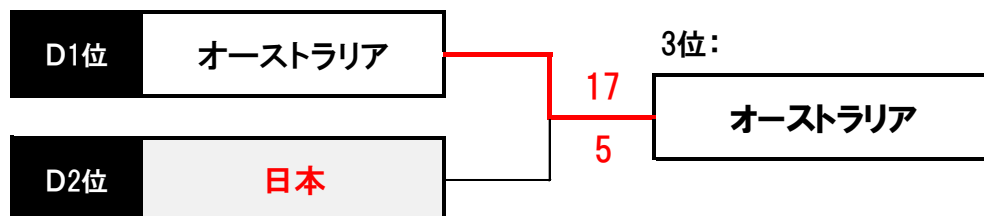


最終順位	
優勝	オーストラリア
2位	モンゴル
3位	日本

バスケットボール「FIBA 3x3 アジアカップ 2018」 試合結果
女子 決勝トーナメント勝ち上がり表 (期日:5/1)



■3位決定戦



最終順位	
優勝	ニュージーランド
2位	中国
3位	オーストラリア